



CUIAB **myAppeal** - cómo registrarse y crear una cuenta de CUIAB miApelación

Junta de Apelaciones del Seguro de Desempleo de California (CUIAB)

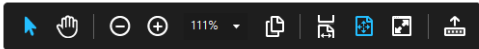
Herramientas para Navegar este Entrenamiento:



Haga clic en el icono de INICIO para volver al Índice.



Utilice la rueda de desplazamiento del mouse para ir a la página siguiente/anterior.



En la parte inferior de la pagina se encuentran las herramientas de visualización, +/- hacer zoom, etc.

[El texto azul Subrayado](#)

El texto azul subrayado son: hipervínculos potencialmente activos para llevarlo directamente a secciones dentro de este material de entrenamiento.



Índice

1. [Vaya al portal en línea de CUIAB myAppeal](#)
2. [Página de condiciones de uso de myAppeal](#)
3. [Regístrese para obtener una cuenta myAppeal](#)
4. [Términos y Condiciones](#)
5. [Afiliación](#)
6. [Formulario para registro de solicitante](#)
7. [Formulario para registro del empleador](#)
8. [Bienvenidos a CUIAB](#)
9. [Creación de contraseñas](#)
10. [¡Felicidades!](#)

1. Vaya Al Portal En Línea de CUIAB **myAppeal**

El sitio web de CUIAB se encuentra en <https://cuiab.ca.gov/>.

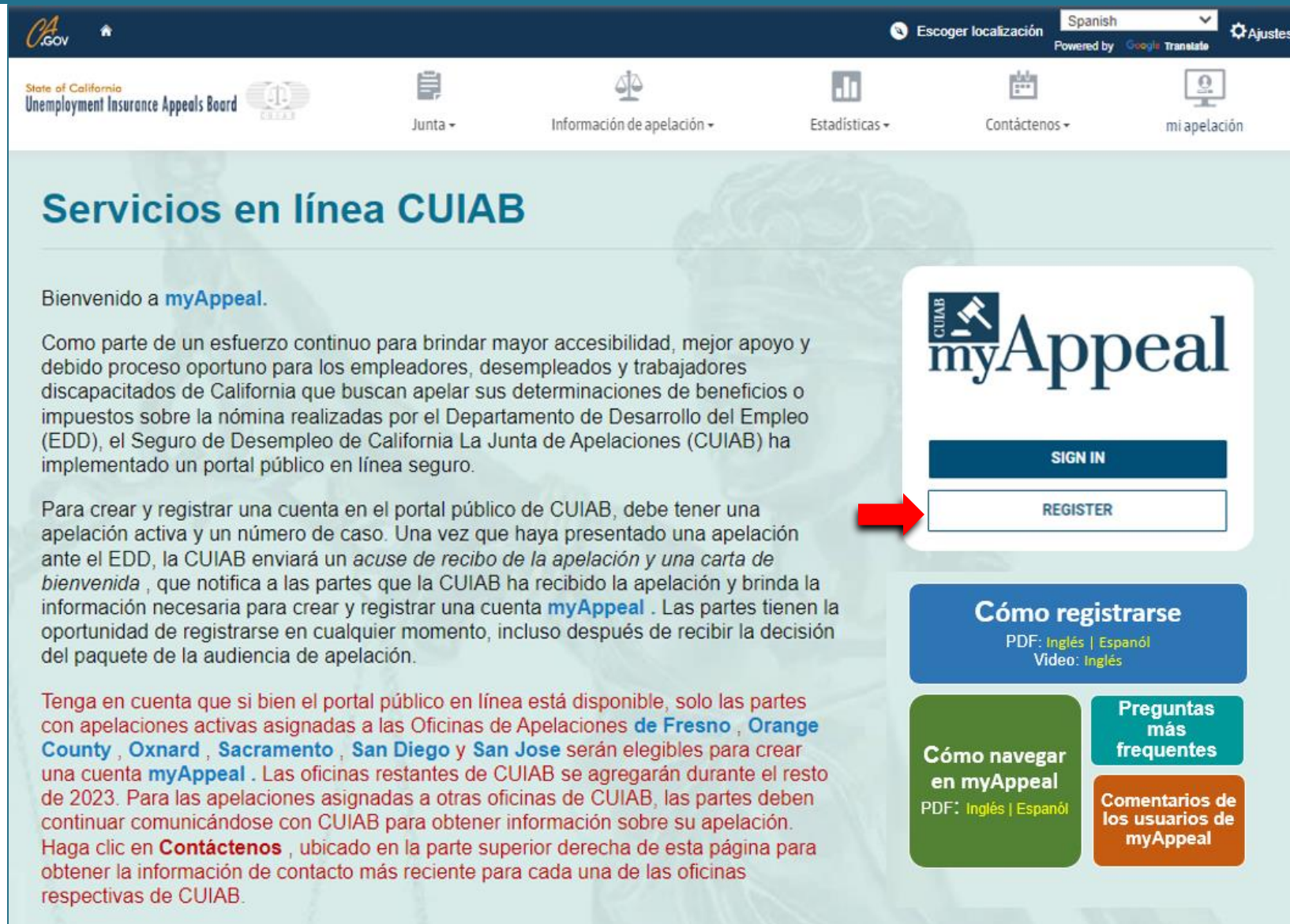
Haga clic en el icono **myAppeal** en la esquina superior derecha del sitio web de CUIAB para iniciar el proceso de registro.

The screenshot shows the CUIAB website interface. At the top, there is a dark blue header with the CA.GOV logo, a home icon, a language selector set to 'Spanish', and an 'Ajustes' (Settings) gear icon. Below this is a white navigation bar with the text 'State of California Unemployment Insurance Appeals Board' and the CUIAB logo. To the right of the logo are five menu items: 'Junta', 'Información de apelación', 'Estadísticas', 'Contáctenos', and 'mi apelación'. The 'mi apelación' link is highlighted with a red box, and a red arrow points to it from the right. Below the navigation bar is a large banner image. On the left side of the banner is a photo of a hearing in progress, with a judge and two parties seated at a long wooden table. On the right side of the banner is a dark overlay with the text 'Cómo prepararse para su audiencia de apelación' (How to prepare for your appeal hearing) and a button labeled 'Ver el vídeo' (Watch the video).

2. Página de Condiciones de Uso de **myAppeal**

En la página de CUIAB **myAppeal**, haga clic en el botón blanco rotulado **Register [Registro]** dentro del recuadro **myAppeal**.

Traducción de iconos



3. Regístrese Para Obtener Una Cuenta myAppeal

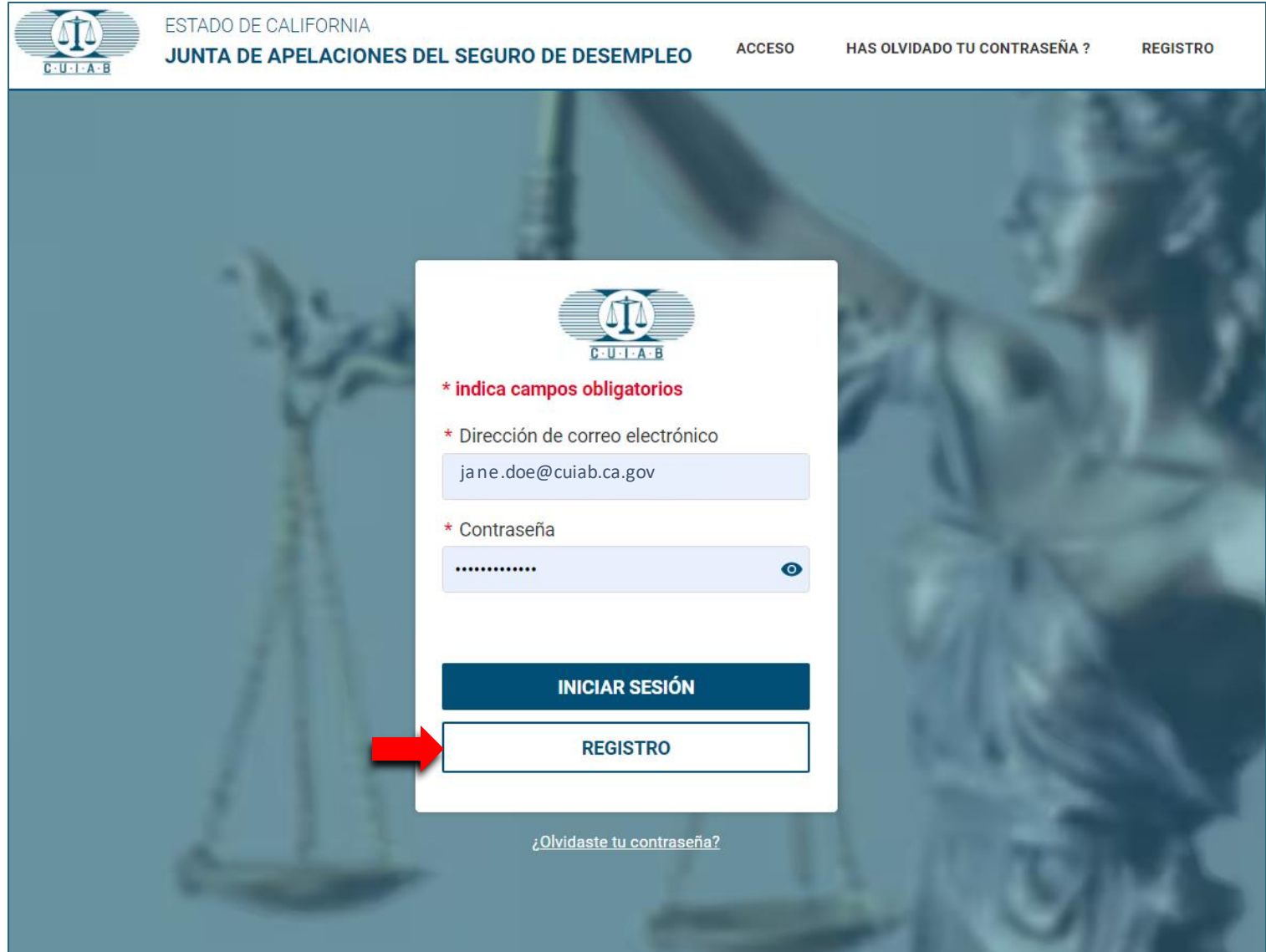
Será redirigido a una nueva página web.

Haga clic en el botón **REGISTRO** para crear una cuenta como:

- Un **solicitante** con un caso existente
- Un **empleador** con un beneficio existente o un caso de impuestos

La siguiente información es necesaria para crear y registrar una cuenta:

- Correo electrónico vigente
- Caso activo con CUIAB
- Número de teléfono
- Solo para el solicitante:
 - Número de Seguro Social
 - Fecha de nacimiento
- Solo para empleadores:
- Número de cuenta del Empleador expedido por el EDD



ESTADO DE CALIFORNIA
JUNTA DE APELACIONES DEL SEGURO DE DESEMPLEO

ACCESO HAS OLVIDADO TU CONTRASEÑA ? REGISTRO

*** indica campos obligatorios**

* Dirección de correo electrónico
jane.doe@cuiab.ca.gov

* Contraseña
.....

INICIAR SESIÓN

REGISTRO

[¿Olvidaste tu contraseña?](#)

4. Términos y Condiciones

Para continuar con el proceso de registro, por favor:

- Lea los Términos y Condiciones.
- Marque la casilla para confirmar que ha leído y entendido los términos y condiciones.
- Haga clic en **PRÓXIMO** para continuar.



Regístrese para la cuenta CUIAB

1 Términos y condiciones 2 Afiliación 3 Registro

TÉRMINOS Y CONDICIONES

Lea todos los Términos y condiciones antes de continuar. Tenga en cuenta que los campos marcados con (*) son obligatorios.

CUIAB es creado por la Legislatura en 1943, la Junta de Apelaciones del Seguro de Desempleo de California (CUIAB) es un sistema judicial administrativo independiente para trabajadores y empleadores que buscan impugnar las decisiones tomadas por el Departamento de Desarrollo del Empleo (EDD). Las apelaciones son la primera oportunidad para que todas las partes presenten pruebas y cuenten su versión de los hechos ante un juez de derecho administrativo (ALJ) y que ese ALJ decida el caso. La decisión del ALJ se puede apelar ante una Junta de cinco miembros designados por el Gobernador y la Legislatura. La decisión de la Junta es final, a menos que sea anulada por el Tribunal Superior de California. Si una de las partes apela, la decisión original del EDD es revisada por un ALJ. El ALJ puede anular, aceptar o modificar la decisión del EDD. La parte perdedora puede apelar la decisión del ALJ ante la Junta de cinco miembros de CUIAB, designado por el Gobernador y la Legislatura. California es uno de los 47 estados que ofrece este segundo nivel de revisión. La decisión de la Junta es la decisión final de CUIAB. Los trabajadores y empleadores que no estén de acuerdo con la decisión final de CUIAB pueden apelar ante el sistema del Tribunal Superior de California, que está fuera de CUIAB.

Los servicios de CUIAB son gratuitos para los participantes y no requieren un abogado. Los procedimientos se financian casi en su totalidad con dólares federales (93 %), con fondos especiales estatales que pagan los costos relacionados con los casos de discapacidad y licencia familiar pagada (6,6 %) y el Fondo General estatal paga menos de la mitad del uno por ciento (0,4%) de los costes.

* ☐ He leído y entiendo todos los Términos y Condiciones anteriores



Próximo

5. Afiliación

Esto lo llevará a la página de afiliación.

Para Seleccionar afiliación:

- Haga clic en la flecha del recuadro para desplegar las opciones.
- Seleccione la opción adecuada para el solicitante o empleador.
- Haga clic en **PRÓXIMO** para continuar.

Para solicitante, continúe al

Paso 6

Para empleadores, continúe al

Paso 7



Regístrese para la cuenta CUIAB

1 Términos y condiciones — 2 Afiliación — 3 Registro

AFILIACIÓN

Para registrarse en una nueva cuenta, seleccione su afiliación. Tenga en cuenta que los campos marcados con (*) son obligatorios.

* SELECCIONA AFILIACIÓN

Seleccione una opción

I am a Claimant with an existing case

[Soy un solicitante con un caso existente]

I am an Employer with an existing benefits or tax case

[Soy un empleador con un caso fiscal o de beneficios existente]

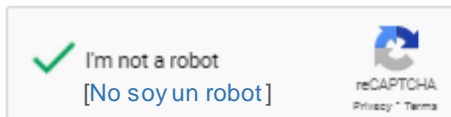
Próximo



6. Formulario para Registro de Solicitante

Al registrarse como solicitante, se debe proporcionar la información marcada con un asterisco (*).

Una vez que se haya ingresado la información necesaria en el formulario de registro, proceda a la sección inferior del formulario de registro, haga clic en la casilla junto a **No soy un robot**, luego haga clic en **ENTREGAR**.



Después de hacer clic en el botón **ENTREGAR**, se le enviará un **correo electrónico de confirmación automático** a la dirección de correo electrónico proporcionada al completar el formulario de registro.

Continúe al **Paso 8**.

Regístrese para la cuenta CUIAB

1 Términos y condiciones 2 Afiliación 3 Registro

INFORMACIÓN DE LA CUENTA

Para registrarse en una nueva cuenta, proporcione la siguiente información. **Solo puede registrar una cuenta si tiene un caso existente. Ingrese su número de caso existente.** Tenga en cuenta que los campos marcados con (*) son obligatorios.

* AFILIACIÓN SELECCIONADA

Soy un reclamante con un caso existente

* NÚMERO DE CASO

Ingrese su número de caso existente

Su "Modo de comunicación preferido" predeterminado será el correo electrónico. Puede cambiarlo a US Mail en cualquier momento en su perfil después de completar el proceso de registro.

* CORREO ELECTRÓNICO

Su dirección de correo electrónico será su nombre de usuario

* CONFIRMAR CORREO ELECTRÓNICO

* SSN DEL RECLAMANTE [SOLICITANTE]

Por favor ingrese en formato: XXX-XX-XXXX

* FECHA DE NACIMIENTO

* TELÉFONO

Por favor ingrese en formato: XXX-XXX-XXXX

☒ I'm not a robot



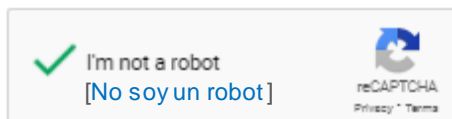
Atrás

Entregar

7. Formulario para Registro del Empleador

Al registrarse como Empleador, debe proporcionar la información marcada con un asterisco (*).

Una vez que se haya ingresado la información necesaria en el formulario de registro, proceda a la sección inferior del formulario de registro, haga clic en la casilla junto a **No soy un robot**, luego haga clic en **ENTREGAR**.



Después de hacer clic en el botón **ENTREGAR**, se le enviará **automáticamente un correo electrónico de confirmación** a la dirección proporcionada al completar el formulario de registro.

ESTADO DE CALIFORNIA
JUNTA DE APELACIONES DEL SEGURO DE DESEMPLEO

ACCESO HAS OLVIDADO TU CONTRASEÑA ? REGISTRO

Regístrese para la cuenta CUIAB

1 Términos y condiciones 2 Afiliación 3 Registro

INFORMACIÓN DE LA CUENTA

Para registrarse en una nueva cuenta, proporcione la siguiente información. Solo puede registrar una cuenta si tiene un caso existente. Ingrese su número de caso existente. Tenga en cuenta que los campos marcados con (*) son obligatorios.

* AFILIACIÓN SELECCIONADA
Soy un empleador con un caso fiscal o de beneficio...

* NÚMERO DE CASO
Ingrese su número de caso existente

Proporcione el número de cuenta de empleador de EDD para la cuenta de empleador a la que desea conectarse. Si no tiene el número de cuenta del empleador de EDD o no lo sabe, comuníquese con CUIAB al (833) 784-2227 durante el horario laboral normal.

* NÚMERO DE CUENTA EMPLEADOR EDD

* NOMBRE DEL CONTACTO DEL EMPLEADOR

* APELLIDO DEL CONTACTO DEL EMPLEADOR

Su "Modo de comunicación preferido" predeterminado será el correo electrónico. Puede cambiarlo a US Mail en cualquier momento en su perfil después de completar el proceso de registro.

* CORREO ELECTRÓNICO
Su dirección de correo electrónico será su nombre de usuario

* CONFIRMAR CORREO ELECTRÓNICO

* TELÉFONO
Por favor ingrese en formato: XXX-XXX-XXXX

☒ I'm not a robot

Atrás **Entregar**

8. Bienvenidos a CUIAB

Se enviará un correo electrónico de "**Bienvenido a CUIAB**" a la dirección de correo electrónico que se proporcionó al completar el formulario de registro.

Haga clic en **el enlace** incluido en el correo electrónico para completar el proceso de registro de la cuenta y la creación de la contraseña.

Bienvenidos a CUIAB



noreply@salesforce.com on behalf of CUIAB <appdev@cuiab.ca.gov>

To clmttest9@yopmail.com

[↩ Reply](#) [↩ Reply All](#) [→ Forward](#) [...](#)

Thu 4/21/2022 9:48 AM

Hola Martha,

Bienvenidos a CUIAB! Para empezar, vaya a: https://myappeal.cuiab.ca.gov/login?c=kmKDwg8rbp.u7d5nZmPLS5WzB7USDEXbG3C4hjld_rWgDXt5AZp4irDyFn_cqcyngM0AD3U468vLsgaDwEEkHbnL9uVQb1jnRss9maZnM3zMbe3MDz0MF4Q8OFRnA9Xd6KoXKyXVnx_j2hNUEI_o5Scv4LXJPF.gW4z9XcWH82s0yFIGxn79a3bRW.kbpml4AOoyQDTi

Nombre de usuario: clmttest9@yopmail.com

Gracias,
California Unemployment Insurance Appeals Board .

9. Creación de Contraseñas

Las contraseñas distinguen entre mayúsculas y minúsculas y deben incluir:

- Al menos 8 caracteres
- 1 letra mayúscula
- 1 letra minúscula
- 1 número
- 1 carácter especial [símbolo]

Ingrese su nueva contraseña y vuelva a ingresarla para confirmar.

Haga clic en **Cambiar la contraseña** para crear su nueva contraseña.

Una vez enviado, se le dirigirá automáticamente a su cuenta **myAppeal**.



Cambia tu contraseña

Ingrese una nueva contraseña para
emailaddress@provided.com. Asegúrate
de incluir al menos:

- ✓ 8 caracteres
- ✓ 1 letra mayúscula
- ✓ 1 letra minúscula
- ✓ 1 número
- ✓ 1 carácter especial ⓘ

* Nueva contraseña

 Blen

* Confirmar nueva contraseña

 Fósforo

Cambiar la contraseña

La contraseña se cambió por última vez el
14/4/2023, 9:08 a.m.



10. ¡Felicidades!

Ahora tiene una cuenta de CUIAB **myAppeal**, que proporciona acceso a varias opciones de autoservicio, incluida la información y los documentos actuales del caso, la capacidad de cargar y descargar documentos electrónicos y actualizaciones y notificaciones por correo electrónico.



Mis casos

A continuación se muestra una lista de casos en los que se le ha identificado como parte. Podrá acceder al caso hasta 90 días después de que se cierre el caso. Para cualquier otra acción, comuníquese con Atención al cliente de CUIAB al (833) 784-2227 durante el horario laboral normal

Ingrese el número de caso completo, SSN o ID
de cuenta de EDD

🔍 Ingrese valor para buscar

Número De Caso	Su Afiliación	Fecha Y Hora De La Audiencia	Estado Del Caso i	Plazo De Presentación De Apelación De La Junta	Plazo De Presentación De Escritos	Fecha De Retención Del Caso	Menú De Solicitud De Acción
10101330	DEMANDANTE [SOLICITANTE]		Abierto	25/08/2022			

Anterior **1** Próximo

Mostrando página **1** de 1